

ตู้ไฟ รางไฟ
เคเบิ้ลแอด



HEAVY DUTY Series

Hot Dip Galvanized


Wireway รางไวร์เวย์ ซุบกัลวาไนซ์

Cable Tray รางเคเบิลเทรย์ ซุบกัลวาไนซ์

Cable Ladder รางเคเบิลแลดเดอร์ ซุบกัลวาไนซ์

Accessories อุปกรณ์ราง ซุบกัลวาไนซ์


Price List





ตู้ไฟ รางไฟ เคเบิลทราย์

**Hot Dip Galvanized
Wireway
Cable Tray
Cable Ladder
Accessories
Price List**




ISO 9001 : 2008

HEAVY DUTY^{Series} Content



Wireway

รางไวร์เวย์ ชุบถักลวดไนล่อน..... 3



Cable Tray

รางเคเบิลเทรย์ ชุบถักลวดไนล่อน..... 9



Cable Ladder

รางเคเบิลแลดเดอร์ ชุบถักลวดไนล่อน..... 17

ตู้อไฟ รางไฟ
เคจแอล



**HEAVY
DUTY** Series



“ แข็งแรง ทนทาน ติดตั้งงานสะดวก ”



Hot Dip Galvanized WIREWAY

รางไวร์เวย์ ชุบกัลวาไนซ์

KWWG

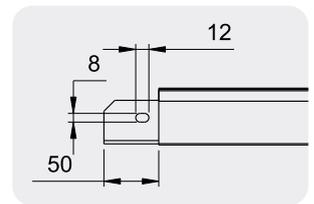
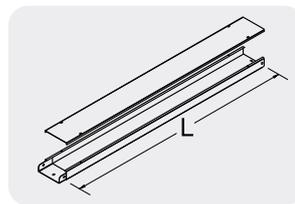
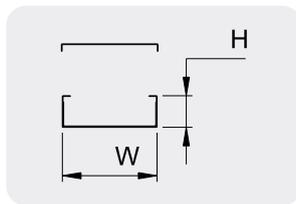
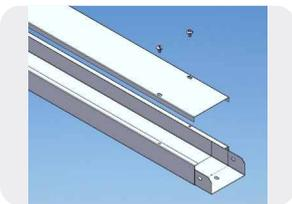
Hot Dip Galvanized WIREWAY

- รางไวร์เวย์ (ซบักลวาลินซ์) มีทั้งหมด 22 ขนาด
- ตัวรางผลิตจาก เหล็กแผ่นดำคุณภาพสูง ขนาดความหนา 1.6-2.0 mm.
- ตัวรางออกแบบและผลิตด้วยระบบ Computerized Numerical Control (CNC)
- เหมาะสำหรับงานติดตั้งทั้งภายในและภายนอกอาคาร ที่ต้องการความทนทานต่อทุกสภาพแวดล้อม

Standard Materials : Cold Rolled Mild Steel Sheet 1.6-2.0 mm.

Finishing : Hot Dip Galvanized

- Application :**
- Used for cable and wire junction, distribution and termination
 - Designed to provide superior corrosion protection from harsh environmental conditions.



รางไวร์เวย์ ซบักลวาลินซ์

WIREWAY

รหัส	ขนาด (นิ้ว)	ขนาด (มม.)	ความหนา (มม.) / ราคาต่อหน่วย (บาท) Thickness (mm.) / Unit Price (Baht)	
			1.6 mm. (A)	2.0 mm. (B)
Code	H x W x L (inches)	H x W x L (mm.)		
KWWG 801	2" x 2" x 8 ฟุต	50 x 50 x 2440	990	1,250
KWWG 802	2" x 3" x 8 ฟุต	50 x 75 x 2440	1,150	1,420
KWWG 803	2" x 4" x 8 ฟุต	50 x 100 x 2440	1,350	1,680
KWWG 804	2" x 6" x 8 ฟุต	50 x 150 x 2440	1,800	2,200
KWWG 805	2" x 8" x 8 ฟุต	50 x 200 x 2440	2,300	2,800
KWWG 806	3" x 4" x 8 ฟุต	75 x 100 x 2440	1,550	1,950
KWWG 807	4" x 4" x 8 ฟุต	100 x 100 x 2440	1,650	2,160
KWWG 808	4" x 6" x 8 ฟุต	100 x 150 x 2440	2,050	2,650
KWWG 809	4" x 8" x 8 ฟุต	100 x 200 x 2440	2,400	3,150
KWWG 810	4" x 10" x 8 ฟุต	100 x 250 x 2440	2,750	3,650
KWWG 811	4" x 12" x 8 ฟุต	100 x 300 x 2440	3,100	4,150
KWWG 812	4" x 14" x 8 ฟุต	100 x 350 x 2440	3,550	4,650
KWWG 813	4" x 16" x 8 ฟุต	100 x 400 x 2440	3,900	5,100
KWWG 814	4" x 18" x 8 ฟุต	100 x 450 x 2440	4,250	5,600
KWWG 815	4" x 20" x 8 ฟุต	100 x 500 x 2440	4,650	6,100
KWWG 816	6" x 6" x 8 ฟุต	150 x 150 x 2440	2,400	3,150
KWWG 817	6" x 8" x 8 ฟุต	150 x 200 x 2440	2,750	3,650
KWWG 818	6" x 10" x 8 ฟุต	150 x 250 x 2440	3,100	4,150
KWWG 819	6" x 12" x 8 ฟุต	150 x 300 x 2440	3,550	4,790
KWWG 820	8" x 8" x 8 ฟุต	200 x 200 x 2440	3,100	4,150
KWWG 821	8" x 10" x 8 ฟุต	200 x 250 x 2440	3,550	4,790
KWWG 822	8" x 12" x 8 ฟุต	200 x 300 x 2440	4,250	5,200

*ราคานี้ยังไม่รวม VAT 7% ราคาอาจมีการเปลี่ยนแปลงโดยไม่ต้องแจ้งล่วงหน้า


KWET G

ช็องอเปิดบน ชุบักลวไนซ์


KWEI G

ช็องอเปิดใน ชุบักลวไนซ์


KWEO G

ช็องอเปิดนอก ชุบักลวไนซ์

ช็องอรางไวรเวย์ ชุบักลวไนซ์ เปิดบน / เปิดใน / เปิดนอก

HORIZONTAL ELBOW 90°

INSIDE VERTICAL

OUTSIDE VERTICAL

รหัส Code	ขนาด (นิ้ว) Size (inches)	ขนาด เปิดบน (มม.) H x W x L (mm.)	ขนาด เปิดใน / นอก (มม.) H x W x L (mm.)	ความหนา (มม.) / ราคาต่อหน่วย (บาท) Thickness (mm.) / Unit Price (Baht)	
				1.6 mm. (A)	2.0 mm. (B)
KW/ET/EI/EO G01	2" x 2"	50 x 50 x 227	50 x 50 x 202	490	620
KW/ET/EI/EO G02	2" x 3"	50 x 75 x 227	50 x 75 x 202	590	720
KW/ET/EI/EO G03	2" x 4"	50 x 100 x 252	50 x 100 x 202	620	840
KW/ET/EI/EO G04	2" x 6"	50 x 150 x 302	50 x 150 x 202	900	1,150
KW/ET/EI/EO G05	2" x 8"	50 x 200 x 302	50 x 200 x 202	1,150	1,400
KW/ET/EI/EO G06	3" x 4"	75 x 100 x 252	75 x 100 x 227	715	960
KW/ET/EI/EO G07	4" x 4"	100 x 100 x 252	100 x 100 x 252	800	1,080
KW/ET/EI/EO G08	4" x 6"	100 x 150 x 302	100 x 150 x 252	975	1,320
KW/ET/EI/EO G09	4" x 8"	100 x 200 x 352	100 x 200 x 252	1,160	1,540
KW/ET/EI/EO G10	4" x 10"	100 x 250 x 402	100 x 250 x 252	1,350	1,800
KW/ET/EI/EO G11	4" x 12"	100 x 300 x 452	100 x 300 x 252	1,520	2,050
KW/ET/EI/EO G12	4" x 14"	100 x 350 x 452	100 x 350 x 252	1,750	2,270
KW/ET/EI/EO G13	4" x 16"	100 x 400 x 452	100 x 400 x 252	1,990	2,500
KW/ET/EI/EO G14	4" x 18"	100 x 450 x 452	100 x 450 x 252	2,200	2,800
KW/ET/EI/EO G15	4" x 20"	100 x 500 x 452	100 x 500 x 252	2,500	3,000
KW/ET/EI/EO G16	6" x 6"	150 x 150 x 302	150 x 150 x 302	1,160	1,540
KW/ET/EI/EO G17	6" x 8"	150 x 200 x 352	150 x 200 x 302	1,350	1,800
KW/ET/EI/EO G18	6" x 10"	150 x 250 x 402	150 x 250 x 302	1,520	2,050
KW/ET/EI/EO G19	6" x 12"	150 x 300 x 452	150 x 300 x 302	1,750	2,270
KW/ET/EI/EO G20	8" x 8"	200 x 200 x 352	200 x 200 x 302	1,520	2,050
KW/ET/EI/EO G21	8" x 10"	200 x 250 x 402	200 x 250 x 302	1,750	2,270
KW/ET/EI/EO G22	8" x 12"	200 x 300 x 452	200 x 300 x 352	2,150	2,600

*ราคานี้ยังไม่รวม VAT 7% ราคาอาจมีการเปลี่ยนแปลงโดยไม่ต้องแจ้งล่วงหน้า

สามทางรางไอร์เวย์ ชูบักลาในซ์ HORIZONTAL TEE

รหัส Code	ขนาด (นิ้ว) H x W (inches)	ขนาด (มม.) H x W x L (mm.)	ความหนา (มม.) / ราคาต่อหน่วย (บาท) Thickness (mm.) / Unit Price (Baht)	
			1.6 mm. (A)	2.0 mm. (B)
KWTT G01	2" x 2"	50 x 50 x 381	590	720
KWTT G02	2" x 3"	50 x 75 x 381	750	870
KWTT G03	2" x 4"	50 x 100 x 406	850	990
KWTT G04	2" x 6"	50 x 150 x 457	1,000	1,250
KWTT G05	2" x 8"	50 x 200 x 457	1,250	1,500
KWTT G06	3" x 4"	75 x 100 x 406	890	1,060
KWTT G07	4" x 4"	100 x 100 x 406	950	1,180
KWTT G08	4" x 6"	100 x 150 x 457	1,100	1,420
KWTT G09	4" x 8"	100 x 200 x 508	1,300	1,650
KWTT G10	4" x 10"	100 x 250 x 559	1,490	1,890
KWTT G11	4" x 12"	100 x 300 x 610	1,700	2,150
KWTT G12	4" x 14"	100 x 350 x 610	1,970	2,350
KWTT G13	4" x 16"	100 x 400 x 610	2,250	2,700
KWTT G14	4" x 18"	100 x 450 x 610	2,520	3,100
KWTT G15	4" x 20"	100 x 500 x 610	2,700	3,300
KWTT G16	6" x 6"	150 x 150 x 457	1,300	1,650
KWTT G17	6" x 8"	150 x 200 x 508	1,490	1,890
KWTT G18	6" x 10"	150 x 250 x 559	1,700	2,150
KWTT G19	6" x 12"	150 x 300 x 610	2,050	2,350
KWTT G20	8" x 8"	200 x 200 x 508	1,700	2,150
KWTT G21	8" x 10"	200 x 250 x 559	2,050	2,350
KWTT G22	8" x 12"	200 x 300 x 610	2,250	2,800



KWTT G

สามทางรางไอร์เวย์ ชูบักลาในซ์



KWHC G

สี่ทางรางไอร์เวย์ ชูบักลาในซ์

สี่ทางรางไอร์เวย์ ชูบักลาในซ์ HORIZONTAL CROSS

รหัส Code	ขนาด (นิ้ว) H x W (inches)	ขนาด (มม.) H x W x L (mm.)	ความหนา (มม.) / ราคาต่อหน่วย (บาท) Thickness (mm.) / Unit Price (Baht)	
			1.6 mm. (A)	2.0 mm. (B)
KWHC G01	2" x 2"	50 x 50 x 381	790	920
KWHC G02	2" x 3"	50 x 75 x 381	950	1,150
KWHC G03	2" x 4"	50 x 100 x 406	1,050	1,200
KWHC G04	2" x 6"	50 x 150 x 457	1,200	1,500
KWHC G05	2" x 8"	50 x 200 x 457	1,450	1,700
KWHC G06	3" x 4"	75 x 100 x 406	1,100	1,280
KWHC G07	4" x 4"	100 x 100 x 406	1,200	1,390
KWHC G08	4" x 6"	100 x 150 x 457	1,500	1,650
KWHC G09	4" x 8"	100 x 200 x 508	1,700	1,900
KWHC G10	4" x 10"	100 x 250 x 559	1,920	2,200
KWHC G11	4" x 12"	100 x 300 x 610	2,200	2,450
KWHC G12	4" x 14"	100 x 350 x 610	2,500	2,820
KWHC G13	4" x 16"	100 x 400 x 610	2,800	3,150
KWHC G14	4" x 18"	100 x 450 x 610	3,100	3,550
KWHC G15	4" x 20"	100 x 500 x 610	3,450	3,950
KWHC G16	6" x 6"	150 x 150 x 457	1,700	1,900
KWHC G17	6" x 8"	150 x 200 x 508	1,920	2,200
KWHC G18	6" x 10"	150 x 250 x 559	2,200	2,450
KWHC G19	6" x 12"	150 x 300 x 610	2,500	2,820
KWHC G20	8" x 8"	200 x 200 x 508	2,200	2,450
KWHC G21	8" x 10"	200 x 250 x 559	2,500	2,820
KWHC G22	8" x 12"	200 x 300 x 610	2,800	3,100

ข้อรับรางไวร์เวย์ ชุบกัลวานซ์

HANGER SUPPORT

รหัส Code	ขนาด (นิ้ว) H x W (inches)	ขนาด (มม.) H x W (mm.)	ความหนา (มม.) / ราคาต่อหน่วย (บาท) Thickness (mm.) / Unit Price (Baht)
			2.0 mm. (B)
KWCS G01	2" x 2"	50 x 50	75
KWCS G02	2" x 3"	50 x 75	95
KWCS G03	2" x 4"	50 x 100	115
KWCS G04	2" x 6"	50 x 150	125
KWCS G05	2" x 8"	50 x 200	135
KWCS G06	3" x 4"	75 x 100	120
KWCS G07	4" x 4"	100 x 100	125
KWCS G08	4" x 6"	100 x 150	140
KWCS G09	4" x 8"	100 x 200	160
KWCS G10	4" x 10"	100 x 250	180
KWCS G11	4" x 12"	100 x 300	200
KWCS G12	4" x 14"	100 x 350	220
KWCS G13	4" x 16"	100 x 400	240
KWCS G14	4" x 18"	100 x 450	260
KWCS G15	4" x 20"	100 x 500	280
KWCS G16	6" x 6"	150 x 150	160
KWCS G17	6" x 8"	150 x 200	180
KWCS G18	6" x 10"	150 x 250	200
KWCS G19	6" x 12"	150 x 300	220
KWCS G20	8" x 8"	200 x 200	200
KWCS G21	8" x 10"	200 x 250	220
KWCS G22	8" x 12"	200 x 300	240


KWCS G01-G22

ข้อรับรางไวร์เวย์ ชุบกัลวานซ์

ข้อต่อตรงรางไวร์เวย์ ชุบกัลวานซ์

CONNECTOR

รหัส Code	ขนาด (นิ้ว) H x W (inches)	ขนาด (มม.) H x W (mm.)	ความหนา (มม.) / ราคาต่อหน่วย (บาท) Thickness (mm.) / Unit Price (Baht)	
			1.6 mm. (A)	2.0 mm. (B)
KWCS G23	2" x 2"	50 x 50	100	120
KWCS G24	2" x 3"	50 x 75	105	125
KWCS G25	2" x 4"	50 x 100	110	130
KWCS G26	2" x 6"	50 x 150	120	140
KWCS G27	2" x 8"	50 x 200	130	150
KWCS G28	3" x 4"	75 x 100	120	140
KWCS G29	4" x 4"	100 x 100	130	150
KWCS G30	4" x 6"	100 x 150	140	160
KWCS G31	4" x 8"	100 x 200	150	170
KWCS G32	4" x 10"	100 x 250	160	180
KWCS G33	4" x 12"	100 x 300	170	190
KWCS G34	4" x 14"	100 x 350	180	200
KWCS G35	4" x 16"	100 x 400	190	210
KWCS G36	4" x 18"	100 x 450	200	220
KWCS G37	4" x 20"	100 x 500	210	230
KWCS G38	6" x 6"	150 x 150	160	180
KWCS G39	6" x 8"	150 x 200	170	190
KWCS G40	6" x 10"	150 x 250	180	200
KWCS G41	6" x 12"	150 x 300	190	210
KWCS G42	8" x 8"	200 x 200	180	200
KWCS G43	8" x 10"	200 x 250	190	210
KWCS G44	8" x 12"	200 x 300	200	220



KWCS G23-G44

ข้อต่อตรงรางไวร์เวย์ ชุบกัลวานซ์

ข้อต่อลงตุ้รางไวร์เวย์ ชุบักลวไนซ์ FLANG END

รหัส Code	ขนาด (นิ้ว) H x W (inches)	ขนาด (มม.) H x W (mm.)	ความหนา (มม.) / ราคาต่อหน่วย (บาท) Thickness (mm.) / Unit Price (Baht)	
			1.6 mm. (A)	2.0 mm. (B)
KWCS G45	2" x 2"	50 x 50	150	170
KWCS G46	2" x 3"	50 x 75	165	185
KWCS G47	2" x 4"	50 x 100	175	195
KWCS G48	2" x 6"	50 x 150	190	220
KWCS G49	2" x 8"	50 x 200	220	250
KWCS G50	3" x 4"	75 x 100	190	220
KWCS G51	4" x 4"	100 x 100	210	240
KWCS G52	4" x 6"	100 x 150	230	260
KWCS G53	4" x 8"	100 x 200	250	280
KWCS G54	4" x 10"	100 x 250	270	300
KWCS G55	4" x 12"	100 x 300	290	320
KWCS G56	4" x 14"	100 x 350	310	340
KWCS G57	4" x 16"	100 x 400	330	360
KWCS G58	4" x 18"	100 x 450	350	380
KWCS G59	4" x 20"	100 x 500	370	400
KWCS G60	6" x 6"	150 x 150	270	280
KWCS G61	6" x 8"	150 x 200	290	300
KWCS G62	6" x 10"	150 x 250	310	320
KWCS G63	6" x 12"	150 x 300	330	340
KWCS G64	8" x 8"	200 x 200	310	320
KWCS G65	8" x 10"	200 x 250	330	340
KWCS G66	8" x 12"	200 x 300	350	360



KWCS G45-G66

ข้อต่อลงตุ้รางไวร์เวย์ ชุบักลวไนซ์

แผ่นปิดหัวท้ายรางไวร์เวย์ ชุบักลวไนซ์ END CAP



KWCS G67-G88

แผ่นปิดหัวท้ายรางไวร์เวย์ ชุบักลวไนซ์


รหัส Code	ขนาด (นิ้ว) H x W (inches)	ขนาด (มม.) H x W (mm.)	ความหนา (มม.) / ราคาต่อหน่วย (บาท) Thickness (mm.) / Unit Price (Baht)	
			1.6 mm. (A)	2.0 mm. (B)
KWCS G67	2" x 2"	50 x 50	100	120
KWCS G68	2" x 3"	50 x 75	105	125
KWCS G69	2" x 4"	50 x 100	110	130
KWCS G70	2" x 6"	50 x 150	120	140
KWCS G71	2" x 8"	50 x 200	130	150
KWCS G72	3" x 4"	75 x 100	120	140
KWCS G73	4" x 4"	100 x 100	130	150
KWCS G74	4" x 6"	100 x 150	140	160
KWCS G75	4" x 8"	100 x 200	150	170
KWCS G76	4" x 10"	100 x 250	160	180
KWCS G77	4" x 12"	100 x 300	170	190
KWCS G78	4" x 14"	100 x 350	180	200
KWCS G79	4" x 16"	100 x 400	190	210
KWCS G80	4" x 18"	100 x 450	200	220
KWCS G81	4" x 20"	100 x 500	210	230
KWCS G82	6" x 6"	150 x 150	160	180
KWCS G83	6" x 8"	150 x 200	170	190
KWCS G84	6" x 10"	150 x 250	180	200
KWCS G85	6" x 12"	150 x 300	190	210
KWCS G86	8" x 8"	200 x 200	180	200
KWCS G87	8" x 10"	200 x 250	190	210
KWCS G88	8" x 12"	200 x 300	200	220

ตู้อไฟ รางไฟ
เคเบิ้ล




**HEAVY
DUTY** Series

“ แข็งแรง ทนทาน เหมาะสมกับทุกสภาพแวดล้อม ”



Hot Dip Galvanized CABLE TRAY

รางเคเบิลทรีย์ ชุบกัลวาไนซ์



KTYG

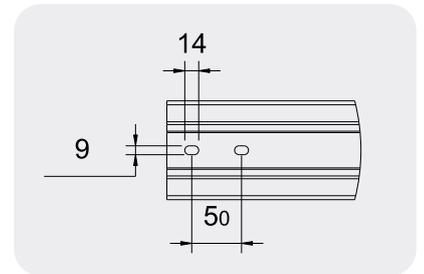
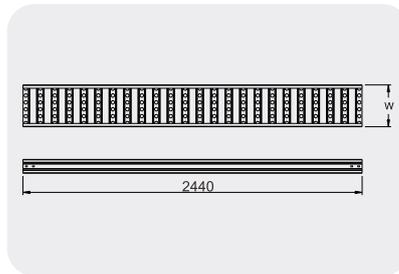
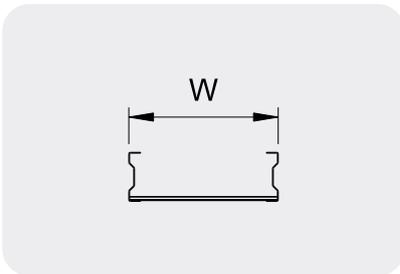
Hot Dip Galvanized CABLE TRAY

- รางเคเบิลเทรย์ (ซุบักลวไนซ์) มีหลายขนาดให้เลือกใช้งาน
- ความกว้าง ตั้งแต่ 200 - 1000 mm. ความยาว 2440 mm.
- ตัวรางผลิตจาก เหล็กแผ่นต่ำคุณภาพสูง ขนาดความหนา 1.6-2.0 mm.
- ตัวรางออกแบบและผลิตด้วยระบบ Computerized Numerical Control (CNC)
- เหมาะสำหรับงานติดตั้งภายในและภายนอกอาคาร ที่ต้องการความทนทานต่อทุกสภาพแวดล้อม

Standard Materials : Hot Rolled Mild Steel Sheet 2.0 mm.

Finishing : Hot Dip Galvanized


- Application :**
- Used for cable and wire junction, distribution and termination.
 - Designed to provide superior corrosion protection from harsh environmental conditions.



รางเคเบิลเทรย์ ซุบักลวไนซ์ CABLE TRAY

รหัส Code	ขนาด (มม.) W x H x L (mm.)	ความหนา (มม.) / ราคาต่อหน่วย (บาท) Thickness (mm.) / Unit Price (Baht)	
		1.6 mm. (A)	2.0 mm. (B)
KTYG 020	200 X 100 X 2440	2,200	2,520
KTYG 030	300 X 100 X 2440	2,600	3,050
KTYG 040	400 X 100 X 2440	2,990	3,460
KTYG 050	500 X 100 X 2440	3,390	3,700
KTYG 060	600 X 100 X 2440	-	3,990
KTYG 070	700 X 100 X 2440	-	4,350
KTYG 080	800 X 100 X 2440	-	4,700
KTYG 090	900 X 100 X 2440	-	5,100
KTYG 100	1000 X 100 X 2440	-	5,500

*ราคานี้ยังไม่รวม VAT 7% ราคาอาจมีการเปลี่ยนแปลงโดยไม่ต้องแจ้งล่วงหน้า



ข้ออขึ้น-ลงเคเบิลเทรย์ ชุบทลวาลินซ์ VERTICAL INSIDE AND OUTSIDE BEND


KTIV G

ข้ออขึ้น เคเบิลเทรย์ ชุบทลวาลินซ์

KTOV G

ข้ออลง เคเบิลเทรย์ ชุบทลวาลินซ์

รหัส Code	กว้าง (มม.) Width (mm.)	สูง (มม.) Height (mm.)	ความหนา (มม.) / ราคาต่อหน่วย (บาท) Thickness (mm.) / Unit Price (Baht)	
			1.6 mm. (A)	2.0 mm. (B)
KTIV / KTOV G020	200	100	790	990
KTIV / KTOV G030	300	100	950	1,190
KTIV / KTOV G040	400	100	1,050	1,290
KTIV / KTOV G050	500	100	1,140	1,420
KTIV / KTOV G060	600	100	-	1,650
KTIV / KTOV G070	700	100	-	1,850
KTIV / KTOV G080	800	100	-	1,980
KTIV / KTOV G090	900	100	-	2,150
KTIV / KTOV G100	1000	100	-	2,350



ข้ออจาก 90° เคเบิลเทรย์ ชุบทลวาลินซ์ HORIZONTAL BEND 90°

KTHE G

ข้ออจาก 90° เคเบิลเทรย์ ชุบทลวาลินซ์

รหัส Code	กว้าง (มม.) Width (mm.)	สูง (มม.) Height (mm.)	ยาว (มม.) Length (mm.)	ความหนา (มม.) / ราคาต่อหน่วย (บาท) Thickness (mm.) / Unit Price (Baht)	
				1.6 mm. (A)	2.0 mm. (B)
KTHE G020	200	100	525	1,050	1,190
KTHE G030	300	100	625	1,320	1,490
KTHE G040	400	100	725	1,670	1,920
KTHE G050	500	100	825	2,000	2,250
KTHE G060	600	100	925	-	2,400
KTHE G070	700	100	1025	-	2,850
KTHE G080	800	100	1125	-	3,450
KTHE G090	900	100	1225	-	3,990
KTHE G100	1000	100	1325	-	4,580

*ราคานี้ยังไม่รวม VAT 7% ราคาอาจมีการเปลี่ยนแปลงโดยไม่ต้องแจ้งล่วงหน้า



KTHT G

สามทางเคเบิลเทรย์ ชุบกัลวาไนซ์

สามทางเคเบิลเทรย์ ชุบกัลวาไนซ์ HORIZONTAL TEE

รหัส Code	กว้าง (มม.) Width (mm.)	สูง (มม.) Height (mm.)	ยาว (มม.) Length (mm.)	ความหนา (มม.) / ราคาต่อหน่วย (บาท) Thickness (mm.) / Unit Price (Baht)	
				1.6 mm. (A)	2.0 mm. (B)
KTHT G020	200	100	850	1,270	1,450
KTHT G030	300	100	950	1,600	1,840
KTHT G040	400	100	1050	1,950	2,250
KTHT G050	500	100	1150	2,300	2,580
KTHT G060	600	100	1250	-	2,780
KTHT G070	700	100	1350	-	3,290
KTHT G080	800	100	1450	-	3,750
KTHT G090	900	100	1550	-	4,300
KTHT G100	1000	100	1650	-	4,900



KTHC G

สี่ทางเคเบิลเทรย์ ชุบกัลวาไนซ์

สี่ทางเคเบิลเทรย์ ชุบกัลวาไนซ์ HORIZONTAL CROSS

รหัส Code	กว้าง (มม.) Width (mm.)	สูง (มม.) Height (mm.)	ยาว (มม.) Length (mm.)	ความหนา (มม.) / ราคาต่อหน่วย (บาท) Thickness (mm.) / Unit Price (Baht)	
				1.6 mm. (A)	2.0 mm. (B)
KTHC G020	200	100	850	1,320	1,580
KTHC G030	300	100	950	1,690	1,920
KTHC G040	400	100	1050	2,050	2,320
KTHC G050	500	100	1150	2,400	2,650
KTHC G060	600	100	1250	-	2,990
KTHC G070	700	100	1350	-	3,500
KTHC G080	800	100	1450	-	4,050
KTHC G090	900	100	1550	-	4,600
KTHC G100	1000	100	1650	-	5,200

*ราคานี้ยังไม่รวม VAT 7% ราคาอาจมีการเปลี่ยนแปลงโดยไม่ต้องแจ้งล่วงหน้า

ฟารางเคเบิลเทรย์ ชุบทลวไนซ์ CABLE TRAY COVER

รหัส Code	ขนาด (มม.) Size (mm.)	ความหนา (มม.) / ราคาต่อหน่วย (บาท) Thickness (mm.) / Unit Price (Baht)
		2.0 mm.
CTYG 020	200	1,300
CTYG 030	300	1,580
CTYG 040	400	2,100
CTYG 050	500	2,550
CTYG 060	600	2,990
CTYG 070	700	3,400
CTYG 080	800	3,800
CTYG 090	900	4,200
CTYG 100	1000	4,700




CTYG

ฟารางเคเบิลเทรย์ ชุบทลวไนซ์

ฟาช่องอขึ้นเคเบิลเทรย์ ชุบทลวไนซ์ VERTICAL INSIDE BEND COVER

รหัส Code	ขนาด (มม.) Size (mm.)	ความหนา (มม.) / ราคาต่อหน่วย (บาท) Thickness (mm.) / Unit Price (Baht)
		2.0 mm.
CTIV G020	200	1,000
CTIV G030	300	1,380
CTIV G040	400	1,800
CTIV G050	500	2,190
CTIV G060	600	2,650
CTIV G070	700	3,000
CTIV G080	800	3,450
CTIV G090	900	3,990
CTIV G100	1000	4,500




CTIV G

ฟาช่องอขึ้นเคเบิลเทรย์ ชุบทลวไนซ์

ฟาช่องอลงเคเบิลเทรย์ ชุบทลวไนซ์ VERTICAL OUTSIDE BEND COVER

รหัส Code	ขนาด (มม.) Size (mm.)	ความหนา (มม.) / ราคาต่อหน่วย (บาท) Thickness (mm.) / Unit Price (Baht)
		2.0 mm.
CTOV G020	200	1,000
CTOV G030	300	1,380
CTOV G040	400	1,800
CTOV G050	500	2,190
CTOV G060	600	2,650
CTOV G070	700	3,000
CTOV G080	800	3,450
CTOV G090	900	3,990
CTOV G100	1000	4,500



CTOV G

ฟาช่องอลงเคเบิลเทรย์ ชุบทลวไนซ์

*ราคานี้ยังไม่รวม VAT 7% ราคาอาจมีการเปลี่ยนแปลงโดยไม่ต้องแจ้งล่วงหน้า

ฝาครอบจากเคเบิลเทรย์ ชูบักลวไนซ์ HORIZONTAL BEND 90° COVER



CTHE G

ฝาครอบจากเคเบิลเทรย์ ชูบักลวไนซ์

รหัส Code	ขนาด (มม.) Size (mm.)	ความหนา (มม.) / ราคาต่อหน่วย (บาท) Thickness (mm.) / Unit Price (Baht)
		2.0 mm.
CTHE G020	200	1,100
CTHE G030	300	1,500
CTHE G040	400	1,920
CTHE G050	500	2,300
CTHE G060	600	2,750
CTHE G070	700	3,150
CTHE G080	800	3,570
CTHE G090	900	4,100
CTHE G100	1000	4,650

ฟาสามทางเคเบิลเทรย์ ชูบักลวไนซ์ HORIZONTAL TEE COVER



CTHT G

ฟาสามทางเคเบิลเทรย์ ชูบักลวไนซ์

รหัส Code	ขนาด (มม.) Size (mm.)	ความหนา (มม.) / ราคาต่อหน่วย (บาท) Thickness (mm.) / Unit Price (Baht)
		2.0 mm.
CTHT G020	200	2,030
CTHT G030	300	2,460
CTHT G040	400	2,890
CTHT G050	500	3,180
CTHT G060	600	3,620
CTHT G070	700	4,050
CTHT G080	800	4,480
CTHT G090	900	4,920
CTHT G100	1000	5,350

ฟาสีทางเคเบิลเทรย์ ชูบักลวไนซ์ HORIZONTAL CROSS COVER



CTHC G

ฟาสีทางเคเบิลเทรย์ ชูบักลวไนซ์

รหัส Code	ขนาด (มม.) Size (mm.)	ความหนา (มม.) / ราคาต่อหน่วย (บาท) Thickness (mm.) / Unit Price (Baht)
		2.0 mm.
CTHC G020	200	2,600
CTHC G030	300	3,180
CTHC G040	400	3,760
CTHC G050	500	4,340
CTHC G060	600	4,920
CTHC G070	700	5,490
CTHC G080	800	6,070
CTHC G090	900	6,650
CTHC G100	1000	7,230

*ราคานี้ยังไม่รวม VAT 7% ราคาอาจมีการเปลี่ยนแปลงโดยไม่ต้องแจ้งล่วงหน้า

คานล๊อคเคเบิลเทรย์ ซุกัลวานิช CONNECTOR SYSTEM

รหัส Code	ขนาด (มม.) Size (mm.)	ความหนา (มม.) / ราคาต่อหน่วย (บาท) Thickness (mm.) / Unit Price (Baht)
		2.0 mm.
KTCS G022	200	120
KTCS G023	300	150
KTCS G024	400	200
KTCS G025	500	260
KTCS G026	600	300
KTCS G027	700	370
KTCS G028	800	400
KTCS G029	900	430
KTCS G030	1000	460



KTCS G

คานล๊อคเคเบิลเทรย์ ซุกัลวานิช

แผ่นปิดหัวท้ายเคเบิลเทรย์ ซุกัลวานิช BLIND ENDS

รหัส Code	ขนาด (มม.) Size (mm.)	ความหนา (มม.) / ราคาต่อหน่วย (บาท) Thickness (mm.) / Unit Price (Baht)
		2.0 mm.
KTBN G020	200	85
KTBN G030	300	120
KTBN G040	400	135
KTBN G050	500	160
KTBN G060	600	185
KTBN G070	700	210
KTBN G080	800	235
KTBN G090	900	260
KTBN G100	1000	275




KTBN G

แผ่นปิดหัวท้ายเคเบิลเทรย์ ซุกัลวานิช

แป้นรองรับเคเบิลเทรย์ ซุกัลวานิช BRACKETS SUPPORT

รหัส Code	ขนาด (มม.) Size (mm.)	ความหนา (มม.) / ราคาต่อหน่วย (บาท) Thickness (mm.) / Unit Price (Baht)
		2.0 mm.
KTBS G020	200	250
KTBS G030	300	280
KTBS G040	400	320
KTBS G050	500	380
KTBS G060	600	500
KTBS G070	700	550
KTBS G080	800	600
KTBS G090	900	650
KTBS G100	1000	700



KTBS G

แป้นรองรับเคเบิลเทรย์ ซุกัลวานิช

*ราคายังไม่รวม VAT 7% ราคาอาจมีการเปลี่ยนแปลงโดยไม่ต้องแจ้งล่วงหน้า

Hot Dip Galvanized CABLE TRAY CONNECTOR SYSTEM




ข้อต่อตรงเคเบิลเทรย์ ซุบักลวานซ์
รหัส / CODE : KTCS G010
ราคา / PRICE : 70



ข้อต่อโยกขึ้นลงเคเบิลเทรย์ ซุบักลวานซ์
รหัส / CODE : KTCS G011
ราคา / PRICE : 140



ข้อต่อลงตู้เคเบิลเทรย์ ซุบักลวานซ์
รหัส / CODE : KTCS G012
ราคา / PRICE : 100



ข้อลดความกว้าง 10 cm.
เคเบิลเทรย์ ซุบักลวานซ์
รหัส / CODE : KTCS G013
ราคา / PRICE : 80



ข้อยึดเพดานเคเบิลเทรย์ ซุบักลวานซ์
รหัส / CODE : KTCS G014
ราคา / PRICE : 45



ข้อโยกคอบนเคเบิลเทรย์ ซุบักลวานซ์
รหัส / CODE : KTCS G015
ราคา / PRICE : 350



แผ่นกั้นกลางเคเบิลเทรย์ ซุบักลวานซ์
รหัส / CODE : KTCS G017
ราคา / PRICE : 210/ม.



แป้นยึดกำแพงเคเบิลเทรย์ ซุบักลวานซ์
รหัส / CODE : KTCS G019
ราคา / PRICE : 70



ข้อต่อบานพับเคเบิลเทรย์ ซุบักลวานซ์
รหัส / CODE : KTCS G020
ราคา / PRICE : 190



เจลิคเคเบิลเทรย์ ซุบักลวานซ์
รหัส / CODE : KTCS G021
ราคา / PRICE : 80

*ราคานี้ยังไม่รวม VAT 7% ราคาอาจมีการเปลี่ยนแปลงโดยไม่ต้องแจ้งล่วงหน้า

ตูไฟ รางไฟ
เคจแอล



**HEAVY
DUTY** Series

“ แข็งแรง ทนทาน เหมาะสมกับทุกพื้นที่การใช้งาน ”



Hot Dip Galvanized CABLE LADDER

รางเคเบิลแลดเดอร์ ชุบกัลวาไนซ์

KLBL

Hot Dip Galvanized

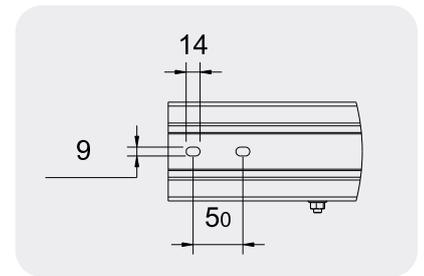
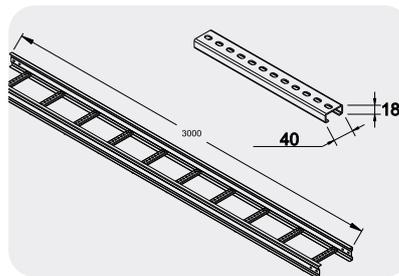
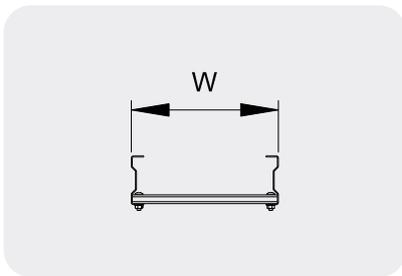
CABLE LADDER

- รางเคเบิลแลดเดอร์ (ซุบถั่วไอซ์) มีหลายขนาดให้เลือกใช้งาน
- ความกว้าง ตั้งแต่ 200 - 1000 mm. ความยาว 3000 mm.
- ตัวรางผลิตจาก เหล็กแผ่นดำคุณภาพสูง ขนาด 2 mm.
- ตัวรางออกแบบและผลิตด้วยระบบ Computerized Numerical Control (CNC)
- เหมาะสำหรับงานติดตั้งภายในและภายนอกอาคาร ที่ต้องการความทนทานต่อทุกสภาพแวดล้อม

Standard Materials : Hot Rolled Mild Steel Sheet 2.0 mm.

Finishing : Hot Dip Galvanized

- Application :**
- Used for cable and wire junction, distribution and termination.
 - Designed to provide superior corrosion protection from harsh environmental conditions.




รางเคเบิลแลดเดอร์ ซุบถั่วไอซ์

CABLE LADDER

รหัส	ขนาด (มม.)	ความหนา (มม.) / ราคาต่อหน่วย (บาท) Thickness (mm.) / Unit Price (Baht)
Code	W x H x L (mm.)	2.0 mm.
KLBL 020	200 X 100 X 3000	1,200
KLBL 030	300 X 100 X 3000	1,425
KLBL 040	400 X 100 X 3000	1,590
KLBL 050	500 X 100 X 3000	1,680
KLBL 060	600 X 100 X 3000	1,800
KLBL 070	700 X 100 X 3000	1,890
KLBL 080	800 X 100 X 3000	1,980
KLBL 090	900 X 100 X 3000	2,070
KLBL 100	1000 X 100 X 3000	2,160

*ราคานี้ยังไม่รวม VAT 7% ราคาอาจมีการเปลี่ยนแปลงโดยไม่ต้องแจ้งล่วงหน้า



ข้องอขึ้น-ลงเคเบิลแลตเตอร์ ชูบักลวไนซ์ VERTICAL INSIDE AND OUTSIDE BEND


KLIV

ข้องอขึ้นเคเบิลแลตเตอร์ ชูบักลวไนซ์

KLOV

ข้องอลงเคเบิลแลตเตอร์ ชูบักลวไนซ์

รหัส Code	กว้าง (มม.) Width (mm.)	สูง (มม.) Height (mm.)	ความหนา (มม.) / ราคาต่อหน่วย (บาท) Thickness (mm.) / Unit Price (Baht)
KLIV / KLOV 020	200	100	2.0 mm. / 500
KLIV / KLOV 030	300	100	2.0 mm. / 575
KLIV / KLOV 040	400	100	2.0 mm. / 665
KLIV / KLOV 050	500	100	2.0 mm. / 740
KLIV / KLOV 060	600	100	2.0 mm. / 800
KLIV / KLOV 070	700	100	2.0 mm. / 875
KLIV / KLOV 080	800	100	2.0 mm. / 965
KLIV / KLOV 090	900	100	2.0 mm. / 1,050
KLIV / KLOV 100	1000	100	2.0 mm. / 1,140



ข้องอจาก 90° เคเบิลแลตเตอร์ ชูบักลวไนซ์ HORIZONTAL BEND 90°

KLHE

ข้องอจาก 90° เคเบิลแลตเตอร์ ชูบักลวไนซ์

รหัส Code	กว้าง (มม.) Width (mm.)	สูง (มม.) Height (mm.)	ยาว (มม.) Length (mm.)	ความหนา (มม.) / ราคาต่อหน่วย (บาท) Thickness (mm.) / Unit Price (Baht)
KLHE 020	200	100	525	2.0 mm. / 400
KLHE 030	300	100	625	2.0 mm. / 475
KLHE 040	400	100	725	2.0 mm. / 550
KLHE 050	500	100	825	2.0 mm. / 640
KLHE 060	600	100	925	2.0 mm. / 725
KLHE 070	700	100	1025	2.0 mm. / 800
KLHE 080	800	100	1125	2.0 mm. / 875
KLHE 090	900	100	1225	2.0 mm. / 940
KLHE 100	1000	100	1325	2.0 mm. / 1,000

*ราคานี้ยังไม่รวม VAT 7% ราคาอาจมีการเปลี่ยนแปลงโดยไม่ต้องแจ้งล่วงหน้า



KLHT

สามทางเคเบิลแลตเตอร์ ซุกทลวาไนซ์

สามทางเคเบิลแลตเตอร์ ซุกทลวาไนซ์ HORIZONTAL TEE

รหัส Code	กว้าง (มม.) Width (mm.)	สูง (มม.) Height (mm.)	ยาว (มม.) Length (mm.)	ความหนา (มม.) / ราคาต่อหน่วย (บาท) Thickness (mm.) / Unit Price (Baht)
				2.0 mm.
KLHT 020	200	100	850	600
KLHT 030	300	100	950	715
KLHT 040	400	100	1050	825
KLHT 050	500	100	1150	950
KLHT 060	600	100	1250	1,075
KLHT 070	700	100	1350	1,215
KLHT 080	800	100	1450	1,325
KLHT 090	900	100	1550	1,440
KLHT 100	1000	100	1650	1,550



KLHC

สี่ทางเคเบิลแลตเตอร์ ซุกทลวาไนซ์

สี่ทางเคเบิลแลตเตอร์ ซุกทลวาไนซ์ HORIZONTAL CROSS

รหัส Code	กว้าง (มม.) Width (mm.)	สูง (มม.) Height (mm.)	ยาว (มม.) Length (mm.)	ความหนา (มม.) / ราคาต่อหน่วย (บาท) Thickness (mm.) / Unit Price (Baht)
				2.0 mm.
KLHC 020	200	100	850	800
KLHC 030	300	100	950	950
KLHC 040	400	100	1050	1,090
KLHC 050	500	100	1150	1,140
KLHC 060	600	100	1250	1,240
KLHC 070	700	100	1350	1,370
KLHC 080	800	100	1450	1,515
KLHC 090	900	100	1550	1,650
KLHC 100	1000	100	1650	1,790

*ราคานี้ยังไม่รวม VAT 7% ราคาอาจมีการเปลี่ยนแปลงโดยไม่ต้องแจ้งล่วงหน้า

ฟารางเคเบิลแลดเดอร์ ชุบทลวาลไนซ์ / สังกะสี CABLE LADDER COVER

ขนาด (มม.)	รหัส	ราคา (ชุบทลวาลไนซ์)	รหัส	ราคา (สังกะสี)
Size (mm.)	Code	Unit Price (HDG)	Code	Unit Price (Zinc)
200	HLBL 020	1,400	GLBL 020	1,300
300	HLBL 030	1,700	GLBL 030	1,600
400	HLBL 040	2,000	GLBL 040	1,900
500	HLBL 050	2,200	GLBL 050	2,100
600	HLBL 060	2,500	GLBL 060	2,400
700	HLBL 070	2,800	GLBL 070	2,700
800	HLBL 080	3,100	GLBL 080	3,000
900	HLBL 090	3,400	GLBL 090	3,300
1000	HLBL 100	3,700	GLBL 100	3,600




HLBL / GLBL

ฟารางเคเบิลแลดเดอร์ ชุบทลวาลไนซ์ / สังกะสี

ฟาช่องอขึ้นเคเบิลแลดเดอร์ ชุบทลวาลไนซ์ / สังกะสี VERTICAL INSIDE BEND COVER

ขนาด (มม.)	รหัส	ราคา (ชุบทลวาลไนซ์)	รหัส	ราคา (สังกะสี)
Size (mm.)	Code	Unit Price (HDG)	Code	Unit Price (Zinc)
200	HLIV 020	900	GLIV 020	800
300	HLIV 030	1,200	GLIV 030	1,100
400	HLIV 040	1,500	GLIV 040	1,400
500	HLIV 050	1,800	GLIV 050	1,700
600	HLIV 060	2,100	GLIV 060	2,000
700	HLIV 070	2,400	GLIV 070	2,300
800	HLIV 080	2,700	GLIV 080	2,600
900	HLIV 090	3,100	GLIV 090	2,900
1000	HLIV 100	3,500	GLIV 100	3,200




HLIV / GLIV

ฟาช่องอขึ้นเคเบิลแลดเดอร์ ชุบทลวาลไนซ์ / สังกะสี

ฟาช่องอลงเคเบิลแลดเดอร์ ชุบทลวาลไนซ์ / สังกะสี VERTICAL OUTSIDE BEND COVER

ขนาด (มม.)	รหัส	ราคา (ชุบทลวาลไนซ์)	รหัส	ราคา (สังกะสี)
Size (mm.)	Code	Unit Price (HDG)	Code	Unit Price (Zinc)
200	HLOV 020	900	GLOV 020	800
300	HLOV 030	1,200	GLOV 030	1,100
400	HLOV 040	1,500	GLOV 040	1,400
500	HLOV 050	1,800	GLOV 050	1,700
600	HLOV 060	2,100	GLOV 060	2,000
700	HLOV 070	2,400	GLOV 070	2,300
800	HLOV 080	2,700	GLOV 080	2,600
900	HLOV 090	3,100	GLOV 090	2,900
1000	HLOV 100	3,500	GLOV 100	3,200



HLOV / GLOV

ฟาช่องอลงเคเบิลแลดเดอร์ ชุบทลวาลไนซ์ / สังกะสี

*ราคานี้ยังไม่รวม VAT 7% ราคาอาจมีการเปลี่ยนแปลงโดยไม่ต้องแจ้งล่วงหน้า

ฝาช่องจากเคเบิลแลตเตอร์ ชุบทลวไนซ์ / สังกะสี HORIZONTAL BEND 90° COVER



HLHE / GLHE

ฝาช่องจากเคเบิลแลตเตอร์ ชุบทลวไนซ์ / สังกะสี

ขนาด (มม.)	รหัส	ราคา (ชุบทลวไนซ์)	รหัส	ราคา (สังกะสี)
Size (mm.)	Code	Unit Price (HDG)	Code	Unit Price (Zinc)
200	HLHE 020	800	GLHE 020	700
300	HLHE 030	1,100	GLHE 030	900
400	HLHE 040	1,400	GLHE 040	1,200
500	HLHE 050	1,700	GLHE 050	1,500
600	HLHE 060	2,000	GLHE 060	1,800
700	HLHE 070	2,300	GLHE 070	2,100
800	HLHE 080	2,600	GLHE 080	2,400
900	HLHE 090	3,000	GLHE 090	2,700
1000	HLHE 100	3,400	GLHE 100	3,000

ฟาสามทางเคเบิลแลตเตอร์ ชุบทลวไนซ์ / สังกะสี HORIZONTAL TEE COVER



HLHT/GLHT

ฟาสามทางเคเบิลแลตเตอร์ ชุบทลวไนซ์ / สังกะสี

ขนาด (มม.)	รหัส	ราคา (ชุบทลวไนซ์)	รหัส	ราคา (สังกะสี)
Size (mm.)	Code	Unit Price (HDG)	Code	Unit Price (Zinc)
200	HLHT 020	1,400	GLHT 020	1,300
300	HLHT 030	1,700	GLHT 030	1,600
400	HLHT 040	2,000	GLHT 040	1,900
500	HLHT 050	2,200	GLHT 050	2,100
600	HLHT 060	2,500	GLHT 060	2,400
700	HLHT 070	2,800	GLHT 070	2,700
800	HLHT 080	3,100	GLHT 080	3,000
900	HLHT 090	3,400	GLHT 090	3,300
1000	HLHT 100	3,700	GLHT 100	3,600

ฟาสี่ทางเคเบิลแลตเตอร์ ชุบทลวไนซ์ / สังกะสี HORIZONTAL CROSS COVER



HLHC/GLHC

ฟาสี่ทางเคเบิลแลตเตอร์ ชุบทลวไนซ์ / สังกะสี

ขนาด (มม.)	รหัส	ราคา (ชุบทลวไนซ์)	รหัส	ราคา (สังกะสี)
Size (mm.)	Code	Unit Price (HDG)	Code	Unit Price (Zinc)
200	HLHC 020	1,800	GLHC 020	1,600
300	HLHC 030	2,200	GLHC 030	2,000
400	HLHC 040	2,600	GLHC 040	2,300
500	HLHC 050	3,000	GLHC 050	2,600
600	HLHC 060	3,400	GLHC 060	3,000
700	HLHC 070	3,800	GLHC 070	3,400
800	HLHC 080	4,200	GLHC 080	3,800
900	HLHC 090	4,600	GLHC 090	4,200
1000	HLHC 100	5,000	GLHC 100	4,600

*ราคานี้ยังไม่รวม VAT 7% ราคาอาจมีการเปลี่ยนแปลงโดยไม่ต้องแจ้งล่วงหน้า

คานล๊อคเคเบิลแลตเตอร์ ซุกัลวานิช CONNECTOR SYSTEM

รหัส Code	ขนาด (มม.) Size (mm.)	ความหนา (มม.) / ราคาต่อหน่วย (บาท) Thickness (mm.) / Unit Price (Baht)
		2.0 mm.
KLCS 021	200	80
KLCS 022	300	100
KLCS 023	400	140
KLCS 024	500	180
KLCS 025	600	210
KLCS 026	700	250
KLCS 027	800	280
KLCS 028	900	300
KLCS 029	1000	320



KLCS

คานล๊อคเคเบิลแลตเตอร์ ซุกัลวานิช

แผ่นปิดหัวท้ายเคเบิลแลตเตอร์ ซุกัลวานิช BLIND ENDS

รหัส Code	ขนาด (มม.) Size (mm.)	ความหนา (มม.) / ราคาต่อหน่วย (บาท) Thickness (mm.) / Unit Price (Baht)
		2.0 mm.
KLBN 020	200	100
KLBN 030	300	120
KLBN 040	400	140
KLBN 050	500	160
KLBN 060	600	180
KLBN 070	700	200
KLBN 080	800	220
KLBN 090	900	240
KLBN 100	1000	260




KLBN

แผ่นปิดหัวท้ายเคเบิลแลตเตอร์ ซุกัลวานิช

แป้นรองรับเคเบิลแลตเตอร์ ซุกัลวานิช BRACKETS SUPPORT

รหัส Code	ขนาด (มม.) Size (mm.)	ความหนา (มม.) / ราคาต่อหน่วย (บาท) Thickness (mm.) / Unit Price (Baht)
		2.0 mm.
KLBS 020	200	150
KLBS 030	300	200
KLBS 040	400	250
KLBS 050	500	300
KLBS 060	600	350
KLBS 070	700	415
KLBS 080	800	475
KLBS 090	900	565
KLBS 100	1000	625



KLBS

แป้นรองรับเคเบิลแลตเตอร์ ซุกัลวานิช

*ราคานี้ยังไม่รวม VAT 7% ราคาอาจมีการเปลี่ยนแปลงโดยไม่ต้องแจ้งล่วงหน้า

Hot Dip Galvanized CABLE LADDER CONNECTOR SYSTEM



ข้อต่อตรง
เคเบิลแลตเตอร์ ชุมทวิวาโนซ์
รหัส / CODE : KLCS 010
ราคา / PRICE : 50



ข้อต่อลงตู้
เคเบิลแลตเตอร์ ชุมทวิวาโนซ์
รหัส / CODE : KLCS 012
ราคา / PRICE : 75



ข้อยึดเพดาน
เคเบิลแลตเตอร์ ชุมทวิวาโนซ์
รหัส / CODE : KLCS 014
ราคา / PRICE : 30




แผ่นกั้นกลาง
เคเบิลแลตเตอร์ ชุมทวิวาโนซ์
รหัส / CODE : KLCS 017
ราคา / PRICE : 150/ม.



ข้อต่อบานพับ
เคเบิลแลตเตอร์ ชุมทวิวาโนซ์
รหัส / CODE : KLCS 020
ราคา / PRICE : 140



ข้อต่อโยกขึ้นลง
เคเบิลแลตเตอร์ ชุมทวิวาโนซ์
รหัส / CODE : KLCS 011
ราคา / PRICE : 100



ข้อลดความกว้าง 10 cm.
เคเบิลแลตเตอร์ ชุมทวิวาโนซ์
รหัส / CODE : KLCS 013
ราคา / PRICE : 60



ข้อโยกคอบ้า
เคเบิลแลตเตอร์ ชุมทวิวาโนซ์
รหัส / CODE : KLCS 015
ราคา / PRICE : 250



แป้นยึดกำแพง
เคเบิลแลตเตอร์ ชุมทวิวาโนซ์
รหัส / CODE : KLCS 019
ราคา / PRICE : 50



เกลียว
เคเบิลแลตเตอร์ ชุมทวิวาโนซ์
รหัส / CODE : KLCS 0003
ราคา / PRICE : 60

*ราคายังไม่รวม VAT 7% ราคาอาจมีการเปลี่ยนแปลงโดยไม่ต้องแจ้งล่วงหน้า

NOTES

A large grid of graph paper for taking notes, consisting of 20 columns and 30 rows of small squares.

ตู้ไฟ รางไฟ
เคจแอล



KJL Forward

เราจะไม่หยุดเรียนรู้และพัฒนา
เพื่อความแข็งแกร่งและความก้าวหน้าของเทคโนโลยี
เพื่อตอบสนองความไว้วางใจของลูกค้าและพันธมิตรที่มอบให้กับเราเสมอมา พร้อมกับคำมั่นว่า...
"เราจะก้าวไปข้างหน้าพร้อมๆ กัน"



ตู้ไฟ รางไฟ
เคเบิล

**Hot Dip Galvanized
Wireway
Cable Tray
Cable Ladder
Accessories**



**HEAVY
DUTY** Series

